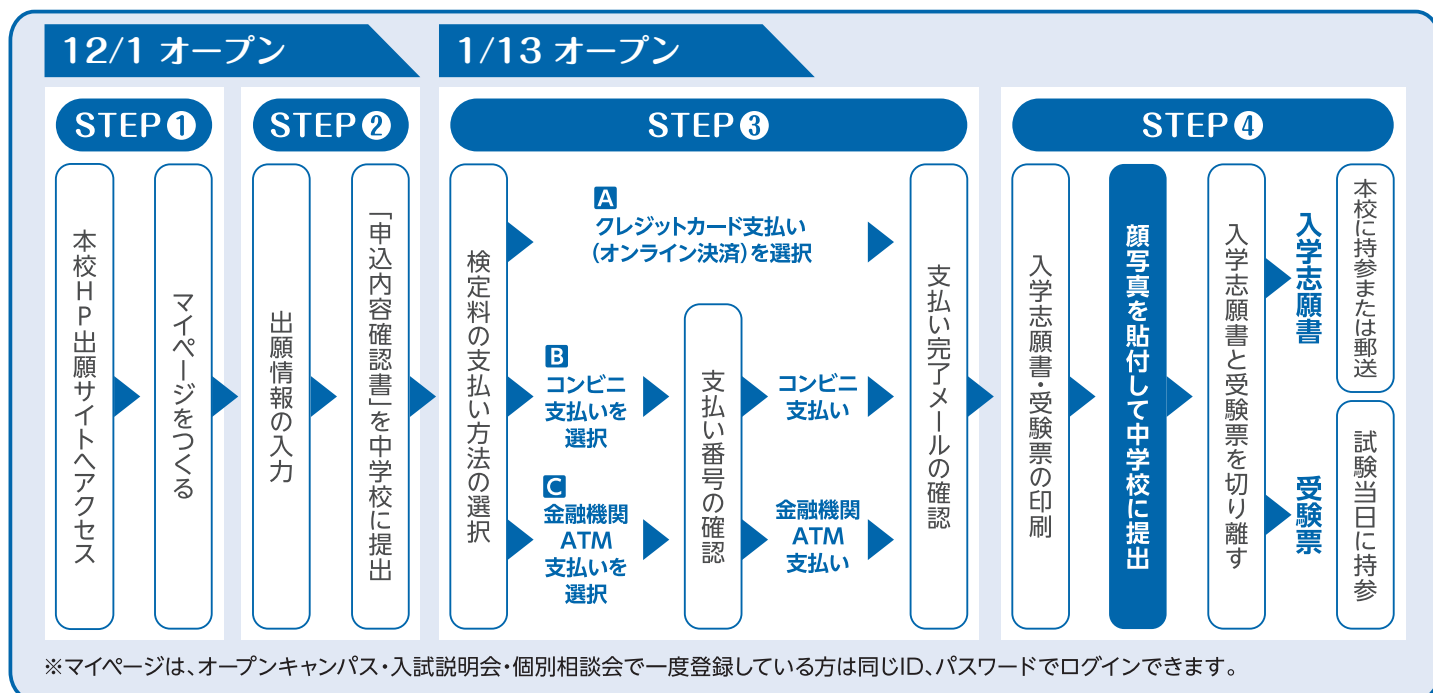


令和6年度(2024年度) 募集要項 & インターネットによる 出願情報登録の手引き

インターネット出願のメリット



インターネット出願の流れ



インターネットによる出願情報登録が難しい場合、下記の日程で本校のパソコン・プリンターをご利用いただくことが可能です。電話連絡の上、高校校舎1F受付までお越し下さい。
12月11日(月)～12月28日(木)・1月9日(火)～1月27日(土) 平日9:00～16:00、土曜9:00～13:00 *日曜・祝日及び12月25日(月)・1月13日(土)を除く



大阪信愛学院高等学校

令和6年度(2024年度)募集要項

募集人員

第1学年普通科 合計約240名

特進コース約60名 総合進学コース・看護医療コース約180名

アドミッションポリシー

- ・本校の教育方針に共感し、自身の能力を最大限に伸ばす意欲のある生徒
- ・中学校で必要な基礎学力を備え、入学後も真面目に学習に取り組む生徒
- ・落ち着いた雰囲気の中で、学校生活を送ることを希望する生徒

出願方法(WEB出願)

WEB出願システムで出願情報の入力を行ったあと、「申込内容確認書」を中学校に提出してください。

その後、検定料の支払いを行い、入学志願書と受験票を印刷して顔写真を貼付してください。

入学志願書は保護者名を記入して押印後、在籍中学校に提出し、校長印を押してもらってから中学校の指示に従って郵送または窓口受付で出願してください。

受験票は試験当日に持参してください。

検定料

20,000円をクレジットカードによるオンライン決済・コンビニでの支払い・ペイジー対応金融機関ATMでの支払いのいずれかで手数料とともにお支払いください。

出願書類

①入学志願書 ②個人報告書※1 ③実用英語技能検定の合格証明書※2

上記出願書類を各自ご用意いただいた封筒に入れてご提出ください。

郵送の場合は、簡易書留で〒536-8585 大阪市城東区古市2-7-30 大阪信愛学院高等学校 学校長宛とし、封筒に「出願書類在中」と明記してください。尚、提出された出願書類の返却はいたしません。

※1 個人報告書は中学校が発行するものです。統一用紙を使用してください。統一用紙は本校のホームページからもダウンロードできます。

※2 実用英語技能検定の合格証明書は英語見なし得点制度を利用される方のみ提出してください。(英語見なし得点制度を利用されない方は提出の必要はありません。)写し(コピー)を提出する場合は、必ず在籍中学校による原本証明を受けてください。

出願受付

受 付	郵送 または 窓口受付(高校校舎1F事務室)
期 間	令和6年1月22日(月)～1月31日(水) ※郵送の場合は1月31日(水)必着
窓口受付時間	平日 9:00～16:00 及び 土曜 9:00～13:00 ※日曜・祝日は除く

選考日・集合

令和6年2月10日(土) 8:30 高校校舎 各受験教室 集合・点呼

試験科目 ※出願時に5教科型・3教科型どちらかを選択してください。

5 教科型	各教科100点 合計500点満点 国語(50分) 数学(50分) 英語(60分 リスニングを含む) 理科(40分) 社会(40分)
3 教科型	各教科100点 合計300点満点 国語(50分) 数学(50分) 英語(60分 リスニングを含む)

面接

筆記試験終了後、生徒だけの面接を行います(専願生・併願生ともに)。

合格発表

令和6年2月12日(月) 郵便発送及びWEB発表

入学手続き・物品購入日・合格生招集日

	専 願 合 格 生	併 願 合 格 生
入 学 手 続 き ※入金はいずれもWEBサイトより	令和6年2月21日(水) 入学費(入学金及び教育会入会金)の入金完了要	令和6年3月19(火)16:30までに電話連絡の上、令和6年3月22日(金)までに入学費(入学金及び教育会入会金)の入金完了要
物 品 購 入 日	令和6年2月23日(金・祝) 保護者同伴・時間帯等詳細は合格通知と共にお知らせ	令和6年3月20日(水・祝) 保護者同伴・時間帯等詳細は合格通知と共にお知らせ
合格生招集日	令和6年3月20日(水・祝) 保護者同伴・時間帯等詳細は合格通知と共にお知らせ	

英語 見なし得点制度

この制度は希望制です。試験科目として英語は必ず受験していただきますが、中学生の間(令和3年度～令和5年度)に取得した実用英語技能検定の級を下記のように英語の点数として見なし、入学試験当日の点数と比較して良い方で合否を判定します。

3級)60点 準2級)80点 2級以上)100点

※学業成績特別奨学生は入学試験当日の得点のみで判定します。

まわし合格制度

「特進コース」を志望する方は、第二志望として「総合進学コース」または「看護医療コース」を選択して合否判定を行うことができます。「選択がない場合」は、「総合進学コース」での合否判定を行います。また、「看護医療コース」を志望する方は「総合進学コース」での合否判定も行います。

令和6年度(2024年度)奨学生制度

学業成績 特別奨学生

- 入試成績で全受験生の上位10%相当の生徒
 - 実力テスト(2学期)400点以上など成績優秀で、特進コースに出願する生徒
 - 五ツ木模試(第6回11月)SS60以上など成績優秀で、特進コースに出願する生徒
- ①～③のいずれかを満たす生徒(専願・併願)に対して入学金相当額及び32万円の奨学金を給付します。

かがやき 奨学生

中学校3年生の5教科(英数国理社)の2学期末時点での5段階評定がすべて5の生徒(専願・併願)に対し、入学金相当額を給付します。

特別活動 奨学生

文化・スポーツで優秀と認められた生徒(専願生)に対し、「入学金相当額及び32万円」を上限として奨学金を給付します。詳細はお問い合わせください。

※各奨学生制度は、他と併せての給付は行いません。

教育経費詳細 令和5年度(2023年度)参考

	項 目	金 額	納入方法等
Ⅰ入学手続き時に必要な費用	① 入 学 金	200,000円	入学金決済サイトより納入
	② 教 育 会 入 会 金	15,000円	入学金決済サイトより納入
	③ 教 科 書 ・ 参 考 書 代	20,960～22,960円	差額はコースによる・振り込み
	④ 制 服 代	55,100～68,700円	差額は選択による・夏服冬服含む(オプション除く)・代引き
	⑤ 諸 規 定 品	41,200～44,400円	差額は選択による・通学靴、体操服(上下2種)、通学用靴、上靴、運動靴、体育館シューズ、靴下・入学手続き時に支払い
	小 計	332,260～351,060円	①～⑤の合計
Ⅱ入学後に必要な初年度費用	⑥ 授 業 料	594,000円	10回分納(5月～翌2月)
	⑦ 教 育 充 実 費	12,000円	10回分納(5月～翌2月)
	⑧ 学 習 補 助 費	24,000円	10回分納(5月～翌2月)
	⑨ 教 育 会 費	16,800円	10回分納(5月～翌2月)
	⑩ 学 年 諸 費 預 かり 金	100,000円	3回分納(5月・8月・12月) ※残金は次年度に繰越し、卒業時に返金
	⑪ Chromebook 関係費	63,580円	6月納入(本体 ライセンス 初期設定作業 保証等)
	⑫ 校 内 予 備 校 費	19,500円	7月納入(英数とともに年間20回分) ※特進コースのみ
	⑬ 修 学 旅 行 費	150,000円	12回まで分納可(10月～翌9月)
	小 計	960,380～979,880円	⑥～⑬の合計・差額はコースによる
	合計 Ⅰ + Ⅱ	1,292,640～1,330,940円	①～⑬の合計

※上記は令和5年度実績のため、令和6年度は変更することがあります。

— インターネットによる出願情報登録の手続き —

1. 出願サイトにアクセスしてマイページをつくる

注意事項 迷惑メール対策をされている場合は、「e-shiharai.net」の受信を許可してください。
オープンキャンパス・入試説明会・個別相談会に申し込まれた方で、既にマイページを作られている場合は、P4「2. 出願情報を入力する」から操作を行ってください。

① 本校公式ホームページより、出願サイトにアクセス。



② はじめての方は、**はじめての方はこちら**をクリック。



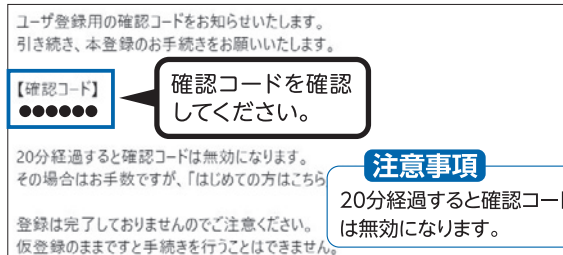
③ メールアドレスを入力し、**送信**をクリック。



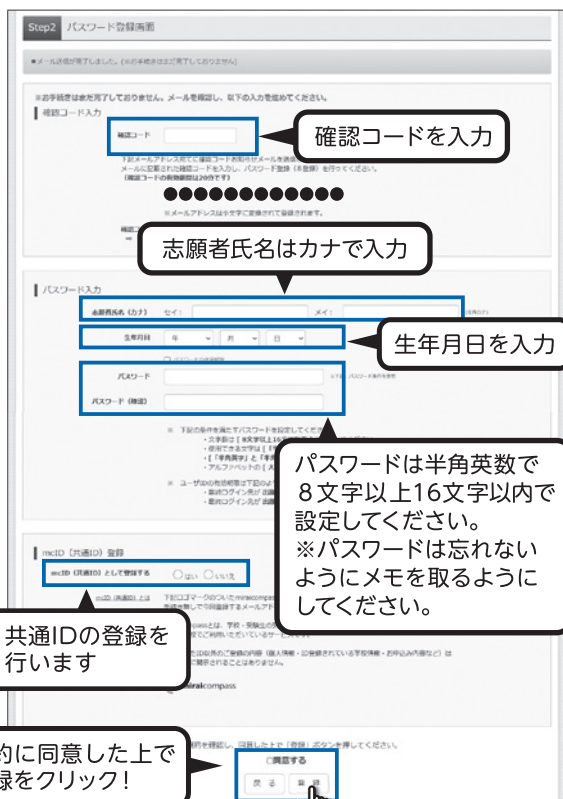
送信すると、入力したアドレスに確認メールが届きます。
入力間違いにご注意ください。

④ 届いたメールを開き、メールに記載の**「確認コード」**を確認します。

※メールが届かない場合は、画面右下「お問合せ先」よりミライコンパスコールセンター(24時間受付)へお問合せをお願いします。



⑤ 「確認コード」「志願者氏名(カナ)」「生年月日」「パスワード」を入力し、「共通ID登録」を選択して登録します。



⑥ **ログインへ**をクリック。



※画像イメージはサンプルです。実際の出願時に変更される場合があります。

2. 出願情報を入力する

- ① 「メールアドレス」「パスワード」を入力して **ログイン** をクリック。
 - ② 志願者選択画面で **志願者名** をクリック。
 - ③ マイページの **新規申込手続きへ** をクリック。

[illegible]

-
- The screenshot shows the homepage of the Osaka University of Health Sciences. At the top, there is a navigation bar with links for "HOME", "大学概要", "ESSEYコンテスト募集", "新入生募集", "ESSEYコンテスト", and "ESSEY大会". Below this is a secondary navigation bar with links for "ESSEYコンテスト", "大学概要", "学生生活", "研究・国際交流", "社会連携", "就職支援", "お問い合わせ", and "English Site". The main content area has a heading "Step1 入試区分選択" (Step 1: Selection of Exam Division). Underneath, there is a section titled "入試区分選択" with a dropdown menu labeled "入試区分" and a button labeled "次へ" (Next).

- ⑤ Step2で出願情報を入力します。
必須項目は必ず入力してください。
入力が終わったら
試験選択画面へ をクリック。

[illegible]

- ⑥ Step3の試験選択画面で、
「試験日」・「専願／併願」・
「志望コース」・「試験科目」等
を選びます。
「検索された試験」欄で、
試験内容を確認のうえ
「選択」をクリック。

- ⑦ 何も入力せずに
下までスクロールして、
保存して中断する をクリック。
マイページから
申込確認 をクリックし、
次ページ下部の **申込内容確認書** を
クリックすると「**申込内容確認書**」を
印刷することができます。

申込内容確認書	
大版信愛学院高等学校	
印刷申込番号	221-000002
入会状況	-
印刷部	印刷係
2年1組(本)	【修則】第1志望、特進、第2志望、総合進学、5教科型
氏名(漢字)(姓・名字)	大森 麗
氏名(仮名)(姓・ナ)	オライ リナミ
学年/年齢	17/17
性別	女
生年月日	2006年6月17日
郵便番号	536-0505
郵便局名	大版南
分科/町村	大版市城東区吉市
町名・番地	2-7-30
連絡名・郵便番号	
電話番号	06-0130-4331
学校種	●中学校
その他	
印刷申込区分	在学中(2022年3月中業込済み)
保護者氏名(漢字)	大森 麗
保護者氏名(カナ)	オライ リナミ
郵便番号	
郵便局名	
分科/町村	
町名・番地	
連絡名・郵便番号	
電話番号	06-1234-5678
上記を印刷前との名称(有)・父(有)・母(有)の欄へ記入	

※お名前の旧字体や外字には対応
できませんが、ご入学時に修正いたします。

「申込内容確認書」は中学校の先生に確認してもらってください。

※画像イメージはサンプルです。実際の出願時に変更される場合があります。

3. 検定料の支払い

- ① マイページの「申込履歴」欄の **続きから** をクリック。
Step2の内容を再度確認の上、画面下にある **試験選択画面へ** をクリック。
Step3は何も入力せずに画面下まで進んで **お支払い画面へ** をクリック。
- ② Step4で「**お支払い方法**」を選択し **確認画面へ** をクリック。
※検定料の支払いは検定料払込開始日
令和6年1月13日(土)からできるようになります。
- ③ Step5で画面の指示に従ってお支払い手続きを進めます。入力した内容を確認して、
申込内容・志願者情報の各項目にチェックをつけて **上記内容で申込む** をクリック。

- ④ Step6で送信完了画面が表示されるので、**マイページ(受験票出力)へ** をクリック。
検定料の支払いが確認されると、マイページの「申込履歴」欄の **受験票** ボタンが表示されます。
※コンビニ支払いの場合は店頭での支払いが完了するまで表示されません。

登録したメールアドレスに通知が届いていれば、操作は完了していますので、ご安心ください。

※この操作以降は内容の変更ができません。
※いずれの支払方法でも、検定料とは別に手数料がかかりますのでご了承ください。

4. 入学志願書と受験票を印刷し、入学志願書を本校に提出する

マイページから **受験票** ボタンをクリックし、次の画面の「**受験票**」表示 をクリックします。表示された入学志願書と受験票のPDFをA4サイズで印刷して、保護者名を記入し、押印してください。また、入学志願書と受験票の両方に顔写真を貼付します。

※PDFファイルの保存方法はお使いの機器やソフトウェアによって異なりますので、取扱説明書などをご確認ください。
※保存したPDFファイルはコンビニのマルチコピー機でも印刷可能です。詳しくは裏面をご確認ください。

①入学志願書

②受験票

【①入学志願書】

在籍中学校に提出し、校長印を押してもらってください。
その後、在籍中学校の指示に従って、本校へ持参もしくは郵送してください。
校長印のない入学志願書は受付できません。

【②受験票】

入学志願書に校長印を押印後、受験票を切り離し、試験当日に持参してください。

※画像イメージはサンプルです。実際の出願時に変更される場合があります。

令和6年度(2024年度)入試用

※実際の入力画面とは異なります。

大阪信愛学院高等学校 出願情報登録内容記入用紙

志願者

志願者名 (漢字)	姓:		名:	
志願者名 (カナ)	セイ:		メイ:	
性別	男・女		←どちらかを○でかこむ	
生年月日		年	月	日 (西暦で記入 2008年または2009年)
住所 郵便番号		(一 なしで)		
都道府県				
市区町村				
町名・番地				
建物名 部屋番号	(マンション名、部屋番号を記入)			
電話番号		-		-
出身校 都道府県				
市区町村				
中学校名				中学校

保護者

保護者名 (漢字)	姓:		名:	
保護者名 (カナ)	セイ:		メイ:	
住所 郵便番号		(一 なしで)		
都道府県				
市区町村				
町名・番地				
建物名 部屋番号	(マンション名、部屋番号を記入)			
緊急連絡先		-		-
上記緊急連絡先の名称 (例: 父の携帯番号)				
本人との続柄		(父・母・その他)		

志願者と同じなら記入不要

試験

試験日	2/10	
専願・併願	専願・併願	←いずれかを○でかこむ
第一志望コース		※コースは募集要項から選んでください。
第二志望コース	総合進学コース・看護医療コース	←いずれかを○でかこむ ※第一志望が「特進コース」の方のみ入力してください。
試験科目	5教科型・3教科型	←いずれかを○でかこむ

スマートフォン・タブレットから「申込内容確認書」 または「入学志願書・受験票」を印刷する方法

「申込内容確認書」

マイページの「申込履歴」欄にある **申込確認** ボタンをクリックし、「申込内容確認書」がダウンロードできるページに移動します。

「入学志願書・受験票」

マイページの「申込履歴」欄にある **受験票** ボタンをクリックし、「入学志願書・受験票」がダウンロードできるページに移動します。

1 家庭用プリンタで印刷する

Wi-Fi接続や通信でのデータ送信が可能な場合、**申込内容確認書** または **「受験票」表示** をクリックしてダウンロードを行うことで、お持ちのプリンタで印刷できます。設定方法についてはプリンタの取扱説明書をご覧ください。

2 コンビニエンスストアで印刷する

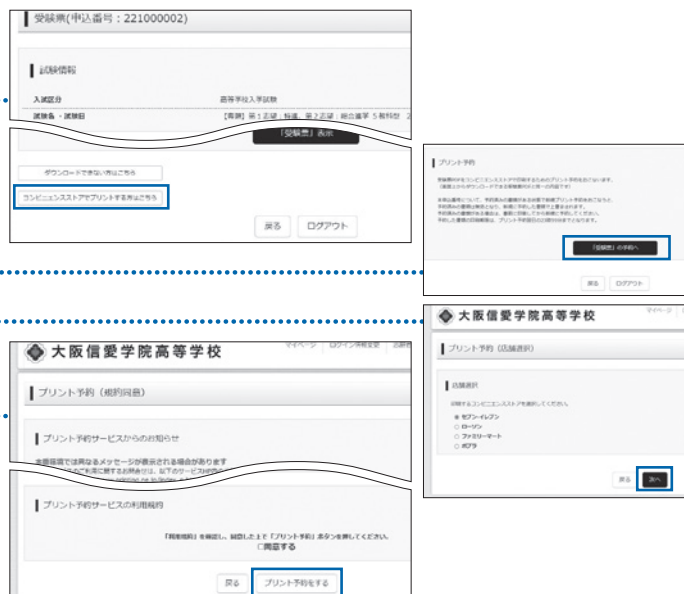
①画面の下にある **コンビニエンスストアでプリントする方はこちら** をクリックします。

②プリント予約の画面の **「申込内容確認書」の予約へ** または **「受験票の予約へ** をクリックします。

③店舗選択画面で印刷するコンビニを選択し、**次へ** ボタンをクリックします。

④利用規約を確認し、**「同意する」にチェック** をしてから **プリント予約をする** をクリックします。

⑤予約完了画面の **「プリント予約番号」** を控えて、予約したコンビニ店舗の端末に入力・印刷します。



※画像イメージはサンプルです。実際の出願時に変更される場合があります。

入学志願書の 提出期間

- 窓口：令和6年1月22日(月)～1月31日(水) 平日9:00～16:00 土曜9:00～13:00
- 郵送：令和6年1月22日(月)～1月31日(水) 必着

検定料のお支払い方法について

A クレジットカードによるオンライン決済 (決済手数料が必要です。)

クレジットカード番号など必要な情報を入力し、決済を完了させます。
クレジットカードによるオンライン決済にて、24時間、検定料のお支払いが可能です。

▼ご利用いただけるクレジットカード



B コンビニでのお支払い (支払手数料が必要です。)

出願登録後、払込票を印刷し(番号を控えるだけでも可)、選択したコンビニレジにてお支払いを済ませてください。お支払い後に受け取る「お客様控え」はご自身で保管してください。右記のコンビニにて、24時間、検定料のお支払いが可能です。

▼ご利用いただけるコンビニ



C ペイジー対応金融機関ATMでのお支払い (支払手数料が必要です。)

ペイジー対応金融機関ATMでお支払いができます。(ペイジーマークが貼ってあるATMでご利用いただけます。)

▼ご利用いただける金融機関



ペイジーマーク

三菱UFJ銀行、みずほ銀行、りそな銀行、埼玉りそな銀行、三井住友銀行、ゆうちょ銀行、千葉銀行、横浜銀行、関西みらい銀行、広島銀行、福岡銀行、親和銀行、東和銀行、熊本銀行、京葉銀行、南都銀行、足利銀行

※システム・操作に関するお問合せは、出願サイトの「お問合せ先」のリンクからご確認ください。

※入試内容に関するお問合せは本校までご連絡ください。



大阪信愛学院高等学校

〒536-8585 大阪市城東区古市2-7-30
TEL. 06-6939-4391